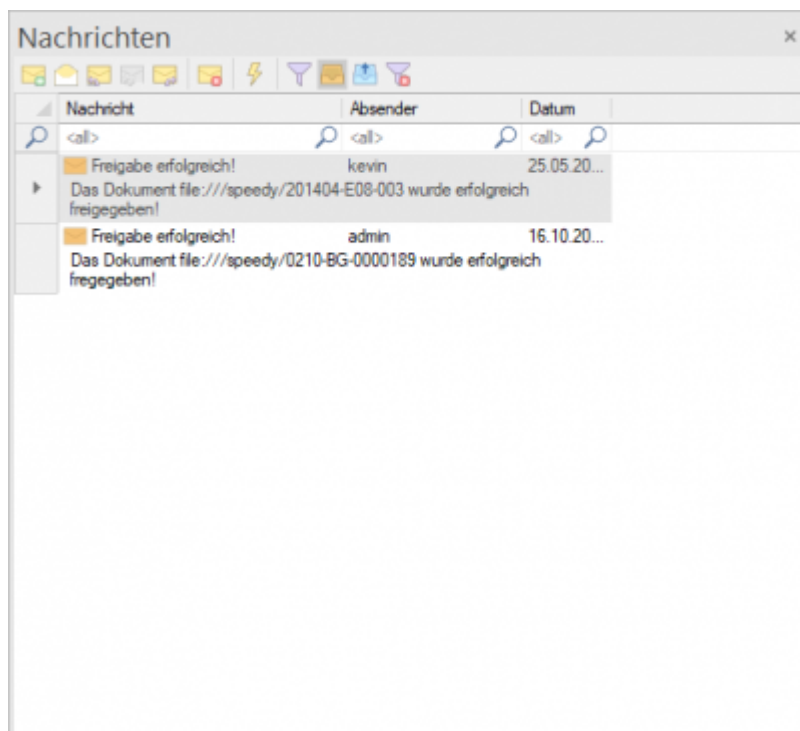


Nachrichten

speedy enthält ein integriertes Nachrichtensystem.

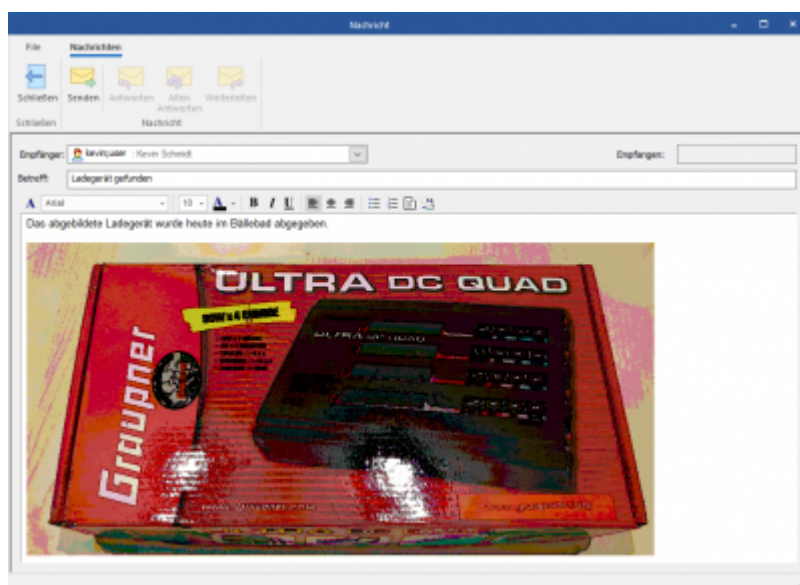
Die Anwender können sich innerhalb des Systems Nachrichten senden.

Das Nachrichtensystem wird auch vom Jobserver verwendet, um einem Anwender mitzuteilen, dass ein Job fertiggestellt wurde.



Nachrichtenfenster - Posteingang

Eine Neue Nachricht muss immer einen Betreff enthalten.

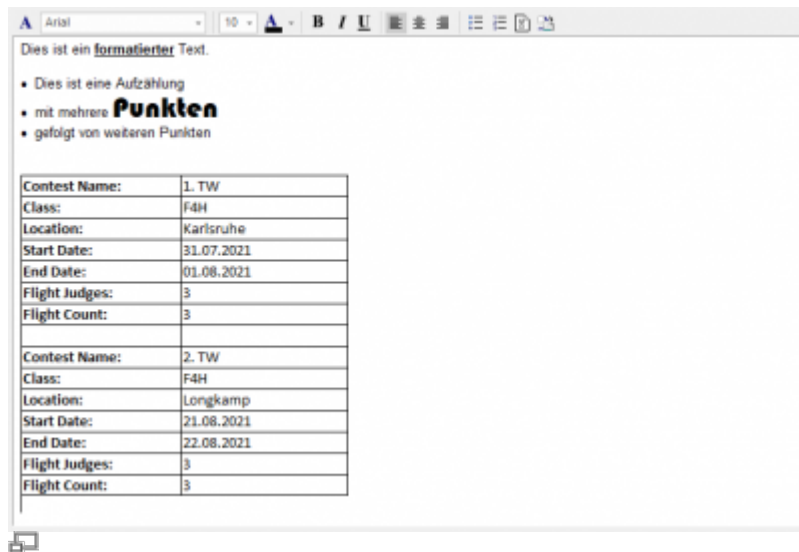


Neue Nachricht

Der Nachrichteninhalt kann einfacher Text oder formatierter Text sein.

Über die Zwischenablagen (Strg+V) kann dem Text auch z.B. ein Bild hinzugefügt werden.

Des Weiteren kann auch z.B. eine Exceltabelle bzw. ein Teil einer Exceltabelle über die Zwischenablage dem Text hinzugefügt werden.



Über die Nachrichten-Filter steuern Sie den Inhalt der Nachrichtenliste:

Nachrichten Filter	Öffnet einen Dialog mit Filtereinstellungen
Posteingang	Zeigt den Posteingang an.
Postausgang	Zeigt den Postausgang an.
Gelöschte Nachrichten	Zeigt gelöschte Nachrichten an.

From:
<https://wiki.speedy-pdm.de/> - **speedyPDM - Wiki**

Permanent link:
https://wiki.speedy-pdm.de/doku.php?id=speedy:10_explorer:message&rev=1634303326

Last update: **2021/10/15 15:08**

